Junta de Castilla y León
Consejería de Sanidad

RED CENTINELA SANITARIA CASTILLA Y LEÓN

INFECCIONES RESPIRATORIAS AGUDAS

Informe VIGIRA semana 12/2026 (del 16 al 22 de marzo de 2026)

Población vigilada: 59.430

Muestras centinelas procesadas: 61

RESUMEN

La tasa global de incidencia de las infecciones respiratorias se situó, en la semana 12, en 528 casos por 100.000 hab., en un nivel de intensidad bajo.

Los virus más detectados en las muestras centinelas son los rinovirus/enterovirus y, circulando en menor medida, los VRS, los metapneumovirus, los parainfluenza y otros coronavirus.

La circulación del VRS, en las muestras no centinelas, continúa en descenso.

Tasa de incidencia semanal ajustada por 100.000h.	
Todas las IRA	528
Enfermedad Covid 19 o neumonía Covid 19	0
Síndrome gripal	2

Porcentaje de positividad en muestras centinelas	
SARS-CoV-2	0 %
Virus de la gripe	0 %
VRS	8,2 %

TASAS DE INCIDENCIA x 100.000

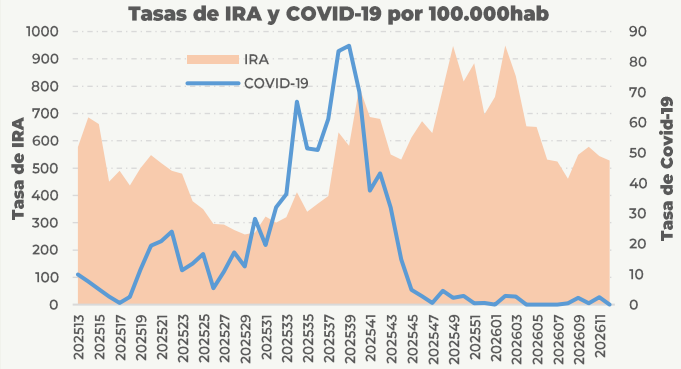

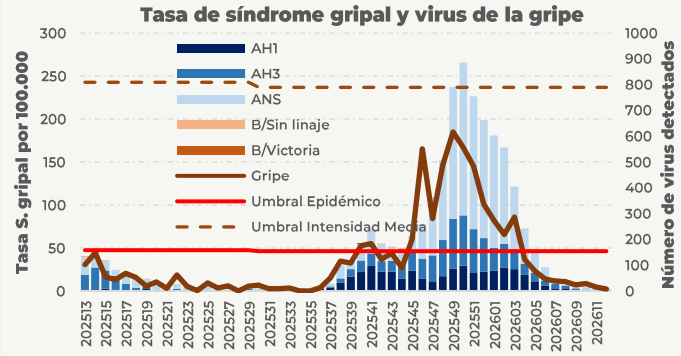

DETECCIONES DE PATÓGENOS RESPIRATORIOS

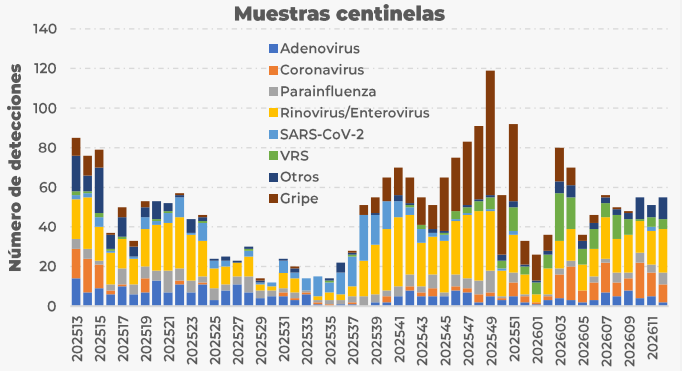

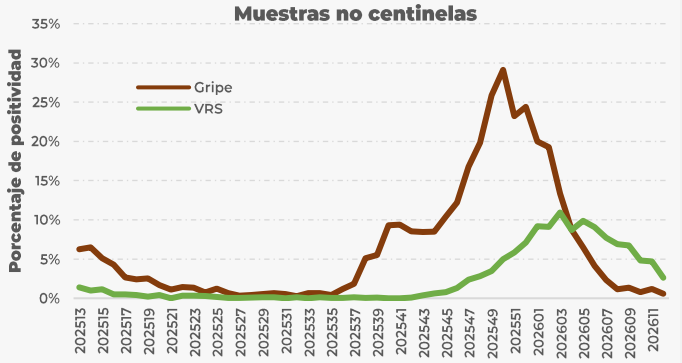

NIVEL DE INTENSIDAD EPIDÉMICA[1]

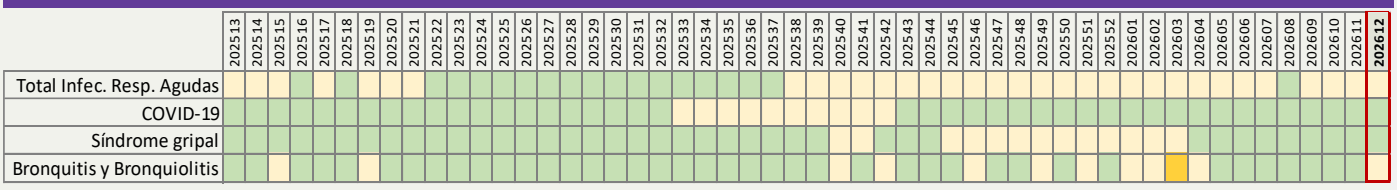

[1] *Valores provisionales en fase de validación*

983413600
ext.: 806415/806358/806360/806366

https://tinyurl.com/rcscyl

vigira@jcyl.es

D. G. de Salud Pública
Consejería de Sanidad
Paseo de Zorrilla, 1
47071 - Valladolid