Junta de Castilla y León
Consejería de Sanidad

RED CENTINELA SANITARIA CASTILLA Y LEÓN

INFECCIONES RESPIRATORIAS AGUDAS

Informe VIGIRA semana 1/2026 (del 29 de diciembre de 2025 al 4 de enero de 2026)

Población vigilada: 58.256

Muestras centinelas procesadas: 21

RESUMEN

En la semana 1 de 2026 se observó un ligero aumento de la tasa de incidencia de IRA, situándose en 735 casos por 100.000 hab., manteniéndose en un nivel de intensidad bajo. Los mayores de 75 fueron los más afectados, con más de 1.000 casos por 100.000 hab. y un incremento de las urgencias y hospitalizaciones en este grupo de edad. La incidencia de síndromes gripales continúa descendiendo.

Las detecciones en muestras centinelas son mayoritariamente de virus de la gripe y VRS. En las muestras hospitalarias aumentan las detecciones de VRS, de las que la mitad corresponde a personas mayores de 75 años. La circulación de los virus de la gripe AH3 disminuye.

Tasa de incidencia semanal ajustada por 100.000h.	
Todas las IRA	735
Enfermedad Covid 19 o neumonía Covid 19	0
Síndrome gripal	84

Porcentaje de positividad en muestras centinelas	
SARS-CoV-2	0 %
Virus de la gripe	52,4 %
VRS	23,8 %

TASAS DE INCIDENCIA x 100.000

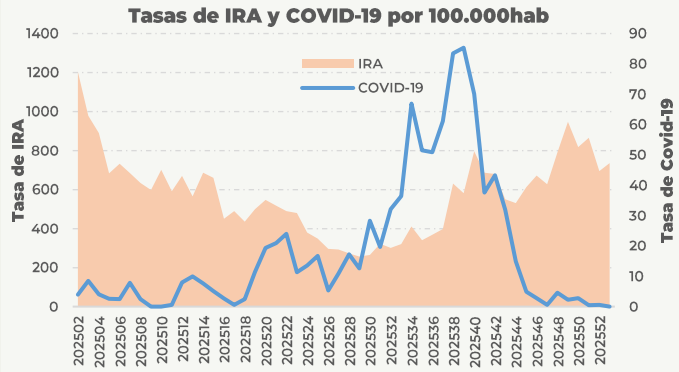

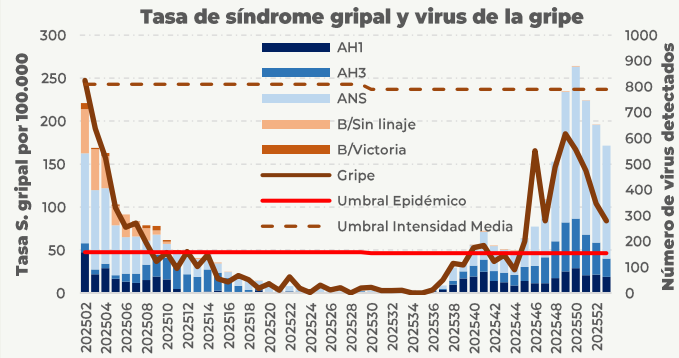

DETECCIONES DE PATÓGENOS RESPIRATORIOS

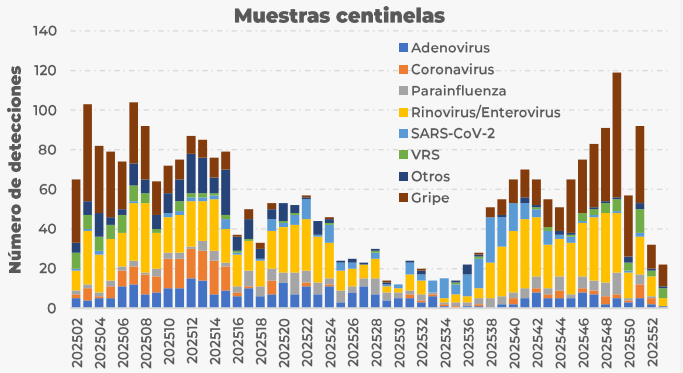

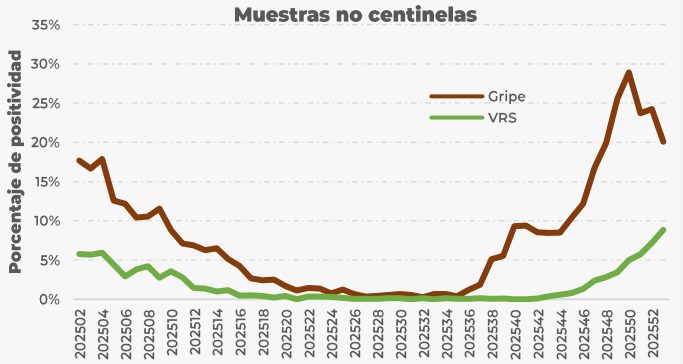

NIVEL DE INTENSIDAD EPIDÉMICA[1]



No epidémico | Intensidad baja | Intensidad moderada | Intensidad alta | Intensidad muy alta

[1] *Valores provisionales en fase de validación*

983413600
ext.: 806415/806358/806360/806366

https://tinyurl.com/rcscyl

vigira@jcyl.es

D. G. de Salud Pública
Consejería de Sanidad
Paseo de Zorrilla, 1
47071 - Valladolid