Junta de Castilla y León
Consejería de Sanidad y Bienestar Social

RED CENTINELA SANITARIA CASTILLA Y LEÓN

INFECCIONES RESPIRATORIAS AGUDAS

Informe VIGIRA semanas 25-28/2026 (del 15 de junio al 12 de julio de 2026)

Población vigilada: 58.247

Muestras centinelas procesadas en la semana 28: 22

RESUMEN

La tasa global de incidencia de las infecciones respiratorias agudas ha continuado con una tendencia descendente en las últimas semanas, situándose en la semana 28 en 205 casos por 100.000 habitantes.

Durante estas semanas se observa circulación esporádica de virus respiratorios, sobre todo de adenovirus y rinovirus/enterovirus.

El próximo informe se publicará el 11 de agosto.

Tasa de incidencia semanal ajustada por 100.000h.	
Todas las IRA	205
Enfermedad Covid 19 o neumonía Covid 19	1
Síndrome gripal	0

Porcentaje de positividad en muestras centinelas	
SARS-CoV-2	9,1 %
Virus de la gripe	0 %
VRS	4,5 %

TASAS DE INCIDENCIA x 100.000

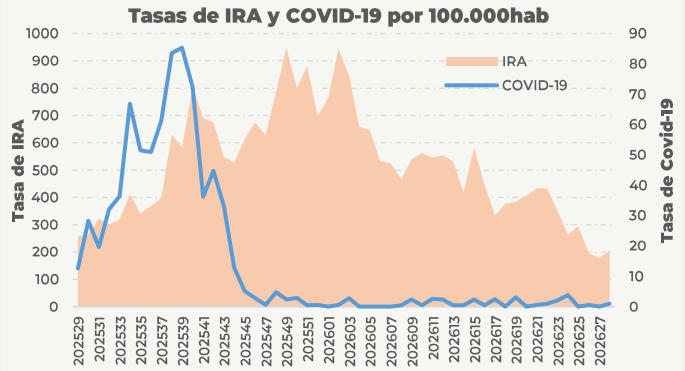

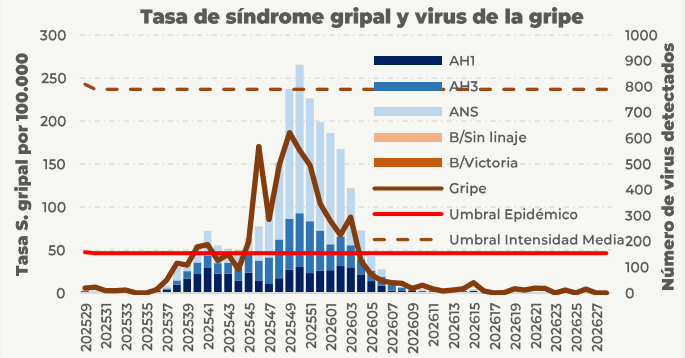

DETECCIONES DE PATÓGENOS RESPIRATORIOS

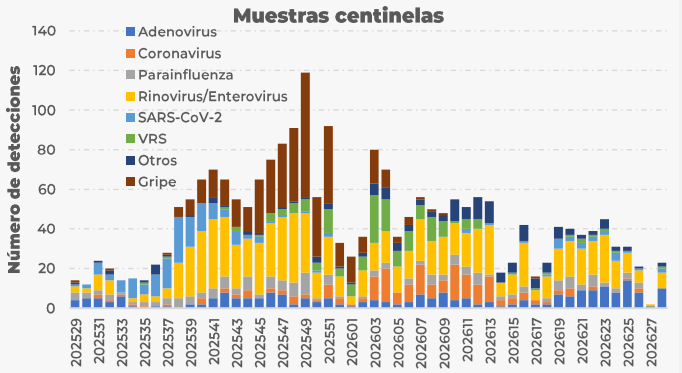

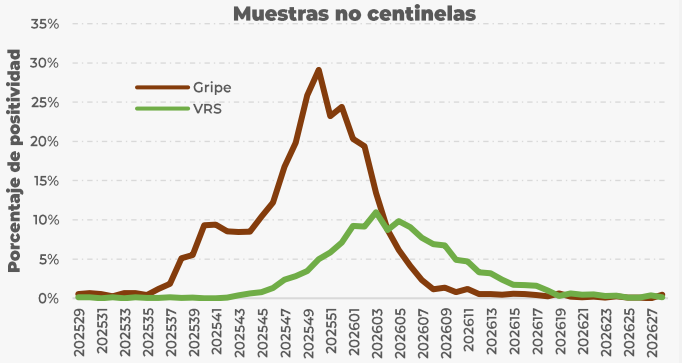

NIVEL DE INTENSIDAD EPIDÉMICA[1]

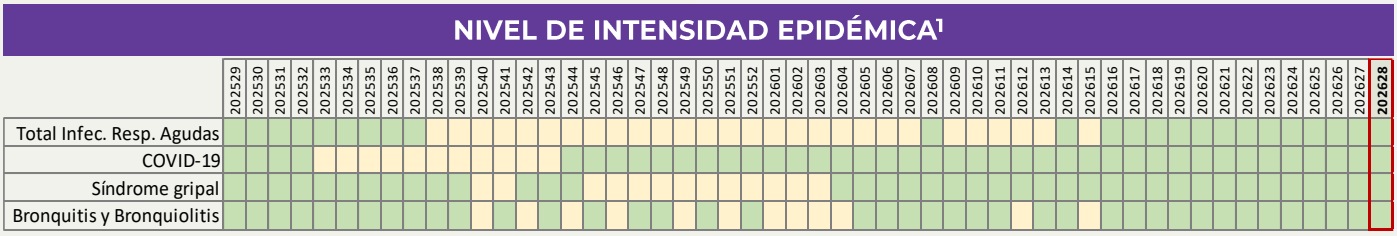

[1] *Valores provisionales en fase de validación*

983413600
ext.: 806415/806358/806360/806366

https://tinyurl.com/rcscyl

vigira@jcyl.es

D. G. de Salud Pública
Consejería de Sanidad
Paseo de Zorrilla, 1
47071 - Valladolid