Junta de Castilla y León
Consejería de Sanidad

RED CENTINELA SANITARIA CASTILLA Y LEÓN

INFECCIONES RESPIRATORIAS AGUDAS

Informe VIGIRA semana 2/2026 (del 5 al 11 de enero de 2026)

Población vigilada: 58.256

Muestras centinelas procesadas: 38

RESUMEN

La tasa de infecciones respiratorias en la semana 2 de 2026 aumenta hasta los 904 casos por 100.000 hab., con una tasa específica próxima a 1.500 en los mayores de 75 años. El nivel de intensidad sigue siendo bajo. La tasa de síndrome gripal se situó en los 61 casos por 100.000 hab. Las urgencias y hospitalizaciones por IRA descendieron para todos los grupos de edad.

Dentro de las muestras centinelas, los virus que más están circulando son la gripe, el VRS y los rinovirus/enterovirus, estos últimos son una posible causa del aumento de las IRA en la población de mayor edad. Dentro de las muestras hospitalarias parece estabilizarse el número de detecciones a VRS y gripe. Se detectan ambos subtipos de gripe AH1 y AH3 con una frecuencia similar.

Tasa de incidencia semanal ajustada por 100.000h.	
Todas las IRA	904
Enfermedad Covid 19 o neumonía Covid 19	3
Síndrome gripal	61

Porcentaje de positividad en muestras centinelas	
SARS-CoV-2	0 %
Virus de la gripe	21,1 %
VRS	18,4 %

TASAS DE INCIDENCIA x 100.000

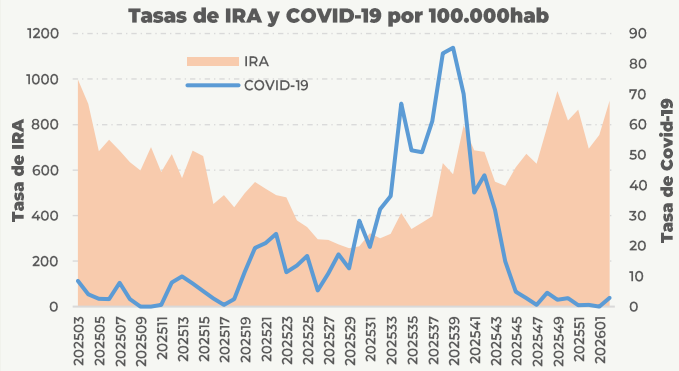

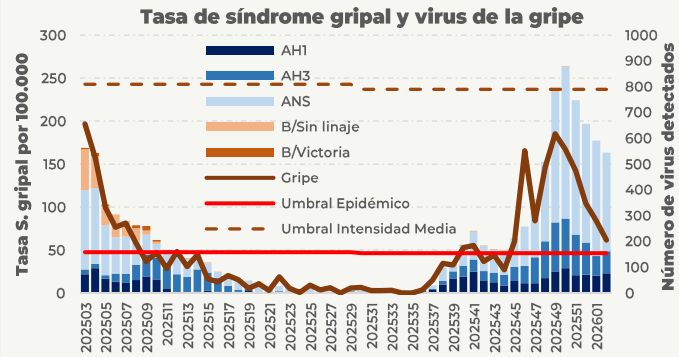

DETECCIONES DE PATÓGENOS RESPIRATORIOS

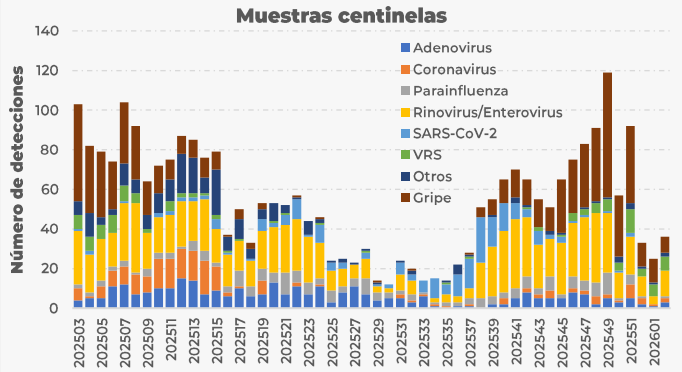

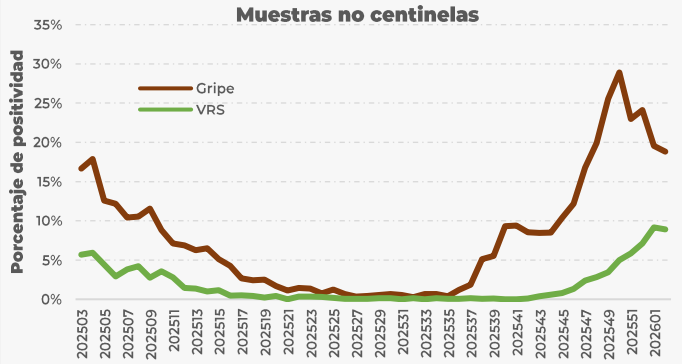

NIVEL DE INTENSIDAD EPIDÉMICA[1]



[1] *Valores provisionales en fase de validación*

983413600
ext.: 806415/806358/806360/806366

https://tinyurl.com/rcscyl

vigira@jcyl.es

D. G. de Salud Pública
Consejería de Sanidad
Paseo de Zorrilla, 1
47071 - Valladolid