Junta de Castilla y León
Consejería de Sanidad

RED CENTINELA SANITARIA CASTILLA Y LEÓN

INFECCIONES RESPIRATORIAS AGUDAS

Informe VIGIRA semana 44/2025 (del 27 de octubre al 2 de noviembre de 2025)

Población vigilada: 57.628

Muestras centinelas procesadas: 48

RESUMEN

La tasa de incidencia de las infecciones respiratorias agudas se situó, en la semana 44, en los 501 casos por 100.000 hab., en un nivel de intensidad bajo.

Aunque los virus de la gripe son uno de los patógenos respiratorios más detectados en las muestras centinelas y sigue representando un alto porcentaje de positividad en las no centinelas, la tasa de síndromes gripales continúa por debajo del umbral epidémico.

En esta semana se ha producido un pequeño repunte de las urgencias hospitalarias pediátricas, que no ha repercutido en las hospitalizaciones.

Tasa de incidencia semanal ajustada por 100.000h.	
Todas las IRA	501
Enfermedad Covid 19 o neumonía Covid 19	13
Síndrome gripal	23

Porcentaje de positividad en muestras centinelas	
SARS-CoV-2	4,2 %
Virus de la gripe	22,9 %
VRS	0 %

TASAS DE INCIDENCIA x 100.000

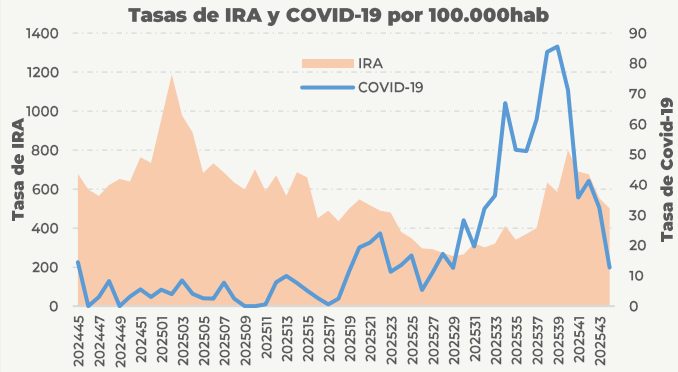

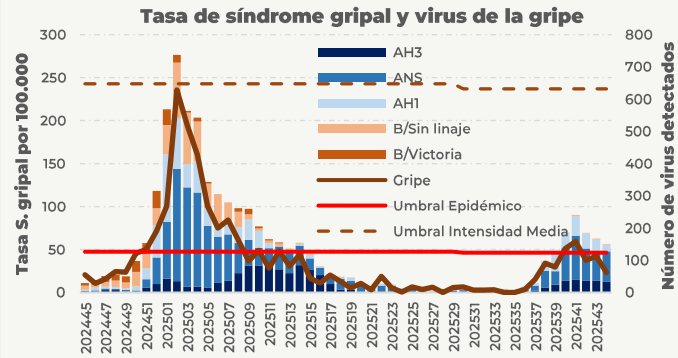

DETECCIONES DE PATÓGENOS RESPIRATORIOS

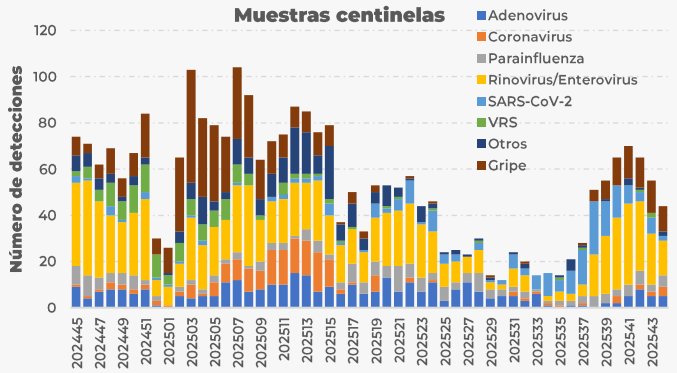

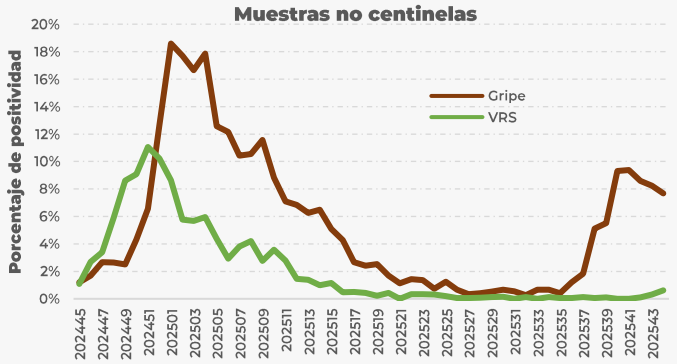

NIVEL DE INTENSIDAD EPIDÉMICA[1]

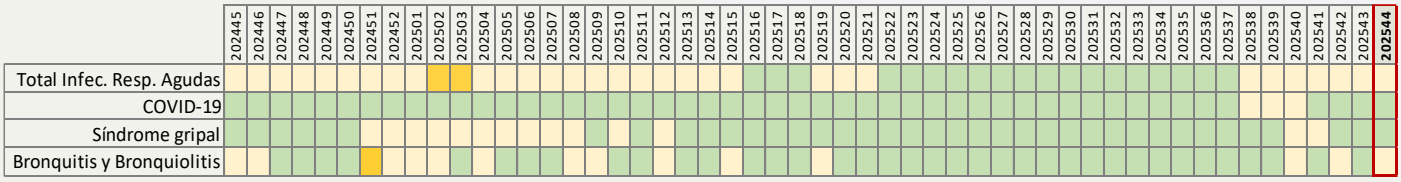

No epidémico | Intensidad baja | Intensidad moderada | Intensidad alta | Intensidad muy alta

[1] *Valores provisionales en fase de validación*

983413600
ext.: 806415/806358/806360/806366

https://tinyurl.com/rcscyl

vigira@jcyl.es

D. G. de Salud Pública
Consejería de Sanidad
Paseo de Zorrilla, 1
47071 - Valladolid